



Neues in der Desktopversion: 21.4

Neues in der App: 21.6

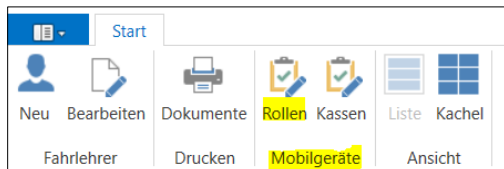
Mobilrechte / Mobilrolle

Über die Mobilrolle werden die definierten Funktionen für die Mobiluser an bzw. abgewählt. Die Mobilrolle kann dann einem oder mehreren Fahrlehrern zugewiesen werden, die anschließend automatisch auf die Mobilgeräte übertragen werden.

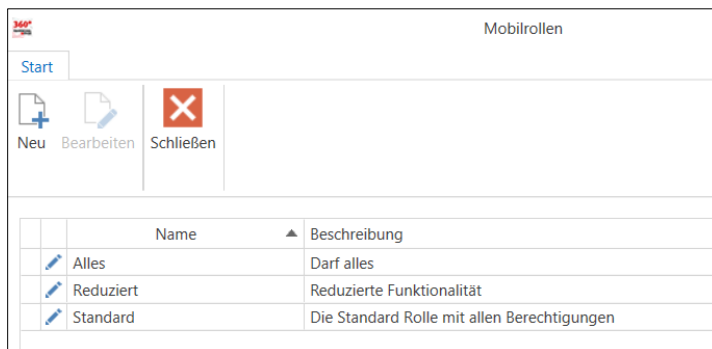
Somit können Sie einem Fahrlehrer Rechte an Funktionen zuweisen oder verweigern.

Definition der Mobilrolle

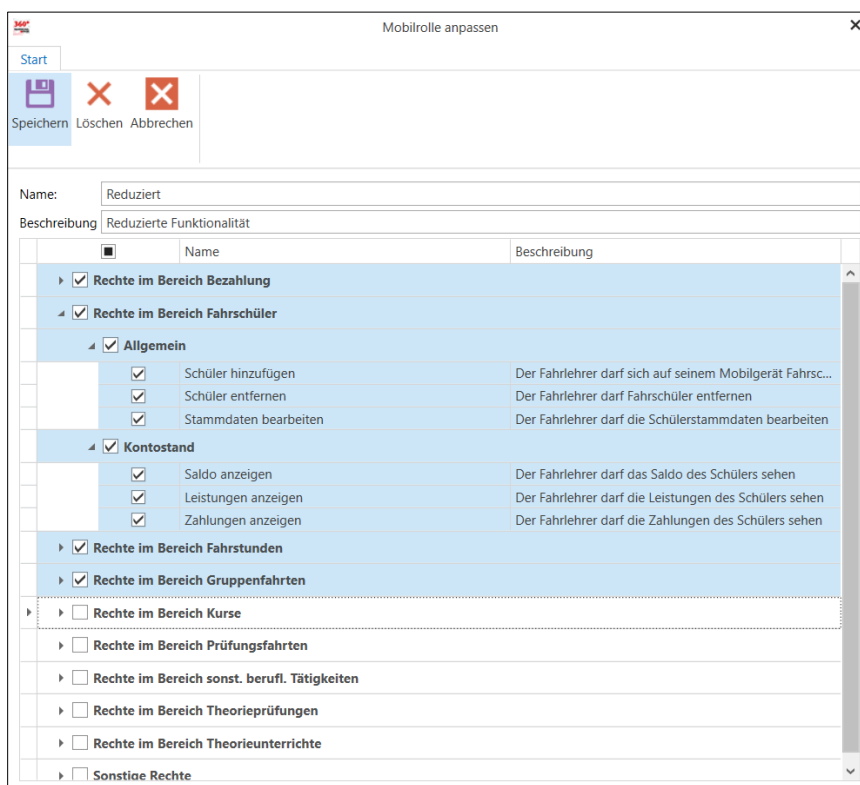
Über die Fahrlehrer können die Mobilrollen konfiguriert werden.



Über die Schaltfläche „Neu“ können Sie eigene Mobilrollen definieren und unter Ihrem eigenen Namen speichern.



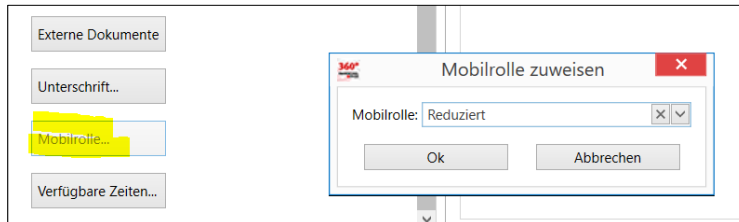
Jede definierte Funktion kann aktiviert oder inaktiviert werden .



Mobilrolle einem Fahrlehrer zuweisen

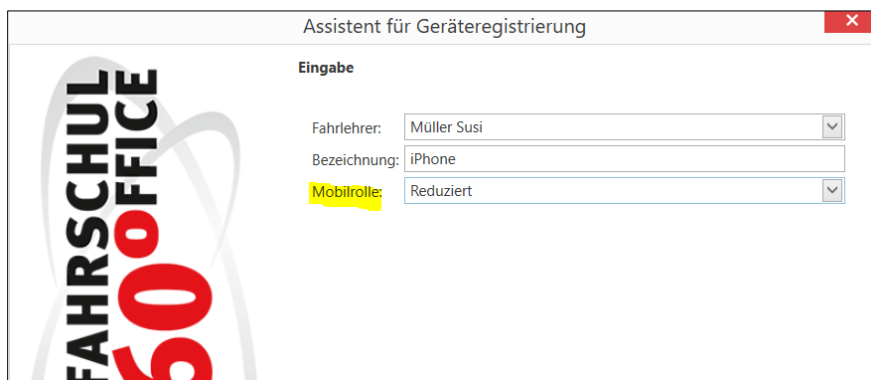
Über die Stammdaten des Fahrlehrers wählen Sie die passende Mobilrolle aus und weisen sie dem Fahrlehrer zu. Direkt im Anschluss werden die Rechte automatisch an das Mobilgerät gesendet und sorgen dort für die Freigabe oder den Entzug der Rechte an einzelnen Funktionen.

Jedem Fahrlehrer ist zunächst die Rolle „Standard“ zugewiesen. Sie enthält den Ihnen bekannten Funktionsumfang.



Auswahl der Mobilrolle bei der Geräteregistrierung

Der Dialog zur Geräteregistrierung ist um die Auswahl der Mobilrolle erweitert worden jedem Fahrlehrer ist eine Mobilrolle zugeordnet.



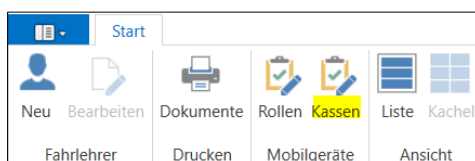
Mobilkasse

Mit der vorliegenden Version haben Sie die Möglichkeit einem Fahrlehrer eine Mobilkasse zu zuordnen. Somit ist der Fahrlehrer in der Lage Bargeld anzunehmen. Die Bargeldzahlungen werden in der Mobilkasse dokumentiert und via Geldtransfer bspw. in die Hauptkasse übertragen.

Der Fahrlehrer und das Büro können sich zu jedem Zeitpunkt über den Kassenstand informieren.

Mobilkasse einrichten

Über die Fahrlehrer können die Mobilkassen angelegt und den Fahrlehrern zugeordnet werden.



Über die Schaltfläche „Neu“ öffnet sich der nachstehende Dialog, in dem Sie die Kassenparameter eintragen und speichern können.

Über den Dialog erstellen Sie eine - dem Fahrlehrer zugeordnete - Kasse, die Sie im Bereich der Buchhaltung einsehen und bearbeiten können.

Eine Mobilkasse stellt eine „vollwertige“ Kasse mit Einnahmen, Ausgaben, Kassenberichten und Funktionen zum Geldtransfer dar.

Kontenrahmen					
Kassenbuch					
Aktive Kassen					
Inaktive Kassen					
Alle Kassen					
		Kasse	VM Kassa	PK Kasse	Mobilkasse Susi
		Nummer: 1000	Nummer: 2	Nummer: 1	Nummer: 13423

Mobilkasse abrechnen

Nach dem Einrichten der Kasse soll die Kasse bspw. mit 50,00 € Wechselgeld bestückt werden.

Führen Sie dazu einen Geldtransfer aus der Hauptkasse auf die Mobilkasse durch.

Wenn der Fahrlehrer Bargeld angenommen hat, wird das im mobilen Kassenbuch des Fahrlehrers dokumentiert. Die Kassenbewegungen können Sie über die Mobilkasse im Bereich der Buchhaltung,

Kassenbuch: Mobilkasse Susi						
Datum: 27.06.2021		bis: 27.06.2021	Anfangsbestand: 0,00 €	Endbestand: 220,00 €		
	Datum	Lfd. Nr.	Beleg Nr.	Buchungsart	Buchungstext	Einnahme
	27.06.2021	1	Q/2020/000021	Geldtransfer	Geldtransfer	50,00 €
	27.06.2021	2	Q/2020/000022	Schülerzahlung	Heinzmann, Stefanie - 00...	35,00 €
	27.06.2021	3	Q/2020/000023	Schülerzahlung	Heinzmann, Stefanie - 00...	35,00 €
	27.06.2021	4	Q/2020/000024	Schülerzahlung	Holzmann, Brigitte - 0000...	100,00 €

sowie im Bereich der Fahrlehrer über die Mobilkassen einsehen.

The screenshot shows the 'Mobil Kasse' window with the title bar 'Mobil Kasse'. Below the title bar is a 'Start' button and three icons: 'Geldtransfer' (green circle with 'G'), 'Bearbeiten' (blue document), and 'Schließen' (red X). The main area displays 'Kasse: Mobilkasse Susi' and date filters: 'Datum: 27.05.2021 bis 27.06.2021'. It also shows 'Anfangsbestand: 0,00 €' and 'Endbestand: 220,00 €'. A table lists transactions:

Datum	Buchungstext	Einnahme	Ausgabe	Stornierungsgrund
27.06.2021	Geldtransfer	50,00 €		
27.06.2021	Heinzmann, Stefanie - 0...	35,00 €		
27.06.2021	Heinzmann, Stefanie - 0...	35,00 €		
27.06.2021	Holzmann, Brigitte - 000...	100,00 €		

Über die Funktion „Geldtransfer“ werden die abzurechnenden Beträge aus den Mobilkassen bspw. in die Hauptkasse zurückgebucht.

Mobilkasse auf dem Smartphone aktivieren

In der Standardrolle der Fahrlehrer ist das Recht bzw. die Funktion Geld anzunehmen deaktiviert. Sie müssen diese Funktionalität explizit über die Mobilrolle aktivieren.

The screenshot shows the 'Rechte im Bereich Bezahlung' settings window. It has a 'Name' field and a 'Beschreibung' field. Below these are two sections: 'Allgemein' and 'Rechte im Bereich Fahrschüler'. The 'Allgemein' section has a checkbox for 'Barzahlung annehmen' with the description 'Der Fahrlehrer darf Barzahlungen annehmen'. The 'Rechte im Bereich Fahrschüler' section has a checked checkbox.

Einführung privater Termine

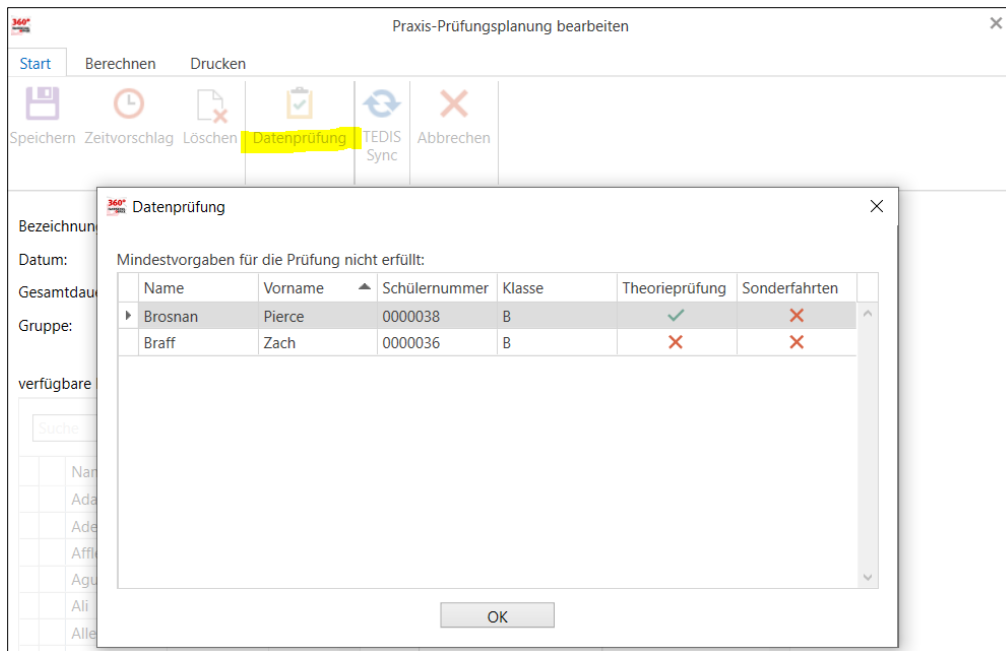
Ein Fahrlehrer kann mit seinem Handy Termine erfassen und sie als privat kennzeichnen. Damit ist der Termingrund für ihn auf seinem Mobilgerät sichtbar.

In FSO Desktop wird die Zeit entsprechend als sonstige Tätigkeit erfasst und erscheint im Terminplan als privat.

The screenshot shows the 'Sonstige Tätigkeiten' window. It has a 'Start' button and four icons: 'Speichern' (purple floppy disk), 'Löschen' (red document with X), 'Schließen' (red X), and 'Verwalten' (blue calendar). Below these are 'Vergütungsarten' and a 'Vorlage' dropdown. The main form fields are: 'Fahrlehrer: Köhler, Peter', 'Bezeichnung: Privat' (highlighted in yellow), 'Datum: 25.06.2021', 'Ganztägig: []', 'Uhrzeit: 13:00', 'Gesamtdauer: 90', and 'Privat: [x]'. To the right of the window, a blue box displays '13:00-14:30 Privat Peter Köhler'.

Datenprüfung

Im Prüfungsplaner für Theorie und Praxis ist eine neue Funktionalität zur Überprüfung der Erfüllung der gesetzlichen Voraussetzungen für Theorie- und Praxisprüfungen implementiert worden.



In dem Dialog werden nur Schüler dargestellt, die die gesetzlichen Voraussetzungen noch nicht erfüllt haben, d.h. es handelt sich um eine Negativliste. Alle nicht genannten Schüler haben die Voraussetzungen erfüllt.

Vertragsabschlussdatum

Speicherung des Vertragsabschlussdatums in der Ausbildung des Schülers

Ausbildung bearbeiten

Start

Speichern Löschen Ausbildung abschließen Ausbildung sperren Preisliste aktualisieren Schließen

Klasse: B Ersterwerb

Umsatzsteuer: 19%

Kostenträger: Selbstzahler ☐ Zahlung per Lastschrift

Beginn: 14.06.2021 ☒ Manuelle Abrechnung

Vertragsabschluss: 24.06.2021 Vertragsablauf: 24.06.2022

Aktenzeichen/Gutscheinnummer:

Das Vertragsabschlussdatum kann auch im Anmeldeassistenten gesetzt werden. Die Fahrschüler können weiterhin gefiltert werden.




Vertragsabschlussdatum Von: 03.06.2021 Bis: 26.06.2021

- Name, Vorname und Schülernummer
- Aktenzeichen / Gutscheinnummer
- Fristablauf
- Ausbildungsbeginn
- Vertragsablaufdatum
- Vertragsabschlussdatum**

Mobil erfasste Fahrstunde automatisch verrechnen

Über die Einstellungen können Sie die direkte Verrechnung einer mobil stattgefundenen Fahrstunde oder fahrpraktischen Prüfung mit dem Guthaben des Schülers aktivieren.

Annahme: Der Schüler hat ein Guthaben von 100 € auf dem Vorauszahlungskonto zu 19%. Wenn die automatische Verrechnung aktiviert ist, wird die stattgefundenen Fahrstunde der Klasse B automatisch mit dem Vorauszahlungskonto verrechnet und somit bezahlt. Eine Fahrstunde der Klasse C (Ust = 0%) würde in diesem Fall nicht automatisch verrechnet werden








 Einstellungen für Reduzierte USt Reduktion der USt bei Ausbildungen, Artikeln und Konten	Automatische Verrechnung von Vorauszahlungen <input type="checkbox"/> Auf dem Mobilgerät stattgefundenen Leistungen automatisch mit dem Vorauszahlungskonto verrechnen
 Rückstellung auf Standard USt Erhöhung der USt bei Ausbildungen und Konten sowie Anpassung TÜV Preise 2021	
 Verrechnung über Mobilgerät Automatische Verrechnung von Vorauszahlungen	

Fahrstunde direkt bezahlen

Erweiterung des Fahrstundendialogs um die Funktion „Stattgefunden und bezahlen“. Damit kann die Fahrstunde direkt im Anschluss über den Bezahl-dialog ausgeglichen werden.

Start

Spezial

 Speichern
  Stattgefunden und bezahlen
  Fahrt versäumt
  Löschen
  Stornieren
  Preis korrigieren
  Abbrechen







Ausbildungsstand:	Üst (Gf, Tf, Perf)	ÜL	AB	NF	UW
	6,00/-	0,00/5	0,00/4	0,00/3	0/-

Fahrschüler:	Affleck, Ben	Fahrlehrer:	Köhler, Peter
Klasse:	B	Fahrzeug:	VW Golf Schaltung
Art:	Üst	Preis laut Preisliste:	35,00 €
Datum:	10.06.2021	Uhrzeit:	11:00
Treffpunkt / Inhalt:		Dauer:	45

In dem Bezahl-dialog ist die Fahrstunde vorausgewählt. Der zu zahlende Betrag wird manuell eingetragen.

Start

Spezial

 Speichern
  Quittung und Speichern
  Stornieren
  Quittung drucken
  Zahlungsbetrag verteilen
  Abbrechen

Weiterhin ist die o.g. Funktion auch in dem Modus „Spezial“ integriert. Auch hier folgt im Anschluss der Bezahl-dialog.

360° Neue Fahrstunde ✕

Start Spezial

Unterschreiben Stattegefunden und nächste Stattegefunden, bezahlen und nächste

Ausbildungsstand: Üst (Gf, Tf, Perf) 6,00/- ÜL 0,00/5 AB 0,00/4 NF 0,00/3 UW 0/-

Fahrschüler: Affleck, Ben Fahrlehrer: Köhler, Peter

Klasse: B Fahrzeug: VW Golf Schaltung

Art: Üst Preis laut Preisliste: 35,00 €

Datum: 10.06.2021 Uhrzeit: 11:00 Dauer: 45

Treffpunkt / Inhalt:

Erweiterungen

- Erweiterung der **Adressliste** um den Geburtsort und Zusammenfassung der Telefonnummer zur Rufnummer

Adressenliste									Hauptstelle
Nr.	Name	Vorname	Straße	PLZ	Ort	E-Mail	Geburtsstag	Geburtsort	Rufnummer
0000001	Adams	Amy	Hauptstr. 9	52062	Aachen	Amy@Adams.de	20.08.1974	Vicenza	0241 853881
0000005	Adebisi	Mola	Hohestr. 25	40210	Düsseldorf	Mola@Adebisi.de	15.02.1973	Uelzen	0211 942781
0000006	Affleck	Ben	Nordkanalstr. 3	20095	Hamburg	Ben@Affleck.de	15.08.1972	Berkeley	040 752981

- Die Darstellung der Fahrschüler pro Seite ist um die Fahrschülersauswahl 500 und 1000 erweitert worden
- **Preisliste:** Fahrzeug Mehrfachauswahl pro Klasse ist möglich, somit können Preise für mehrere Fahrzeuge gleichzeitig eingetragen werden
- **Ausbildungsnachweis:** Die Ausgabe eines Ausbildungsnachweises ist auch ohne Theorieunterrichte möglich

360° Druckoptionen ✕

Leistungen

Mit geplanten: ☐

Fahrstunden

Informationen zu Fahrstunden drucken: ☐

Theorieunterrichte

Ohne Theorieunterrichte drucken: ☐

Druckdaten

Ort:

Datum-Option: Kein Datum

Dokument

Ausbildungsnachweis2020

Inhaberunterschrift

keine Unterschrift

- Das Drucken der nachstehenden Datensatz-Tabellen beim Schüler über die rechte Maustaste ist möglich (Theorie, Praxis, Prüfungen, Leistungen, Rechnungen, Zahlungen, Kursteilnahmen und Fehlzeiten)

Ausbildungsübersicht Theorie Praxis Prüfungen Zahlungen Leistungen Kurse Rechnungen					
Theorieunterricht					
	Datum	Uhrzeit	Dauer	Themengruppe	Thema
	02.01.2020	23:00	90	A-Klassen	2 - Besonderes
	02.01.2020	23:00	90	A-Klassen	1 - Fahrer/Beifahrer
	02.01.2020	23:00	90	B-Klassen	2 - Fahren mit
	02.01.2020	17:00	90	B-Klassen	1 - Technische
	02.01.2020	15:30	90	Grundstoff	12 - Lebenslauf
	02.01.2020	15:30	90	Grundstoff	11 - Verhalten

- Der **detaillierte Arbeitszeitnachweis** des Fahrlehrers kann optional mit geplanten Terminen ausgegeben werden
- **Filtererweiterung:** Die Schüler können nach dem Ausbildungsstatus gefiltert werden

Aktive Fahrschüler
Inaktive Fahrschüler
Alle Fahrschüler

Filter
Nach Filiale filtern
Nach Klassen filtern
Nach Gruppe filtern
Nach Fahrlehrer filtern
Nach Ausbildungsstatus...

(Leer)
Gesperrte Fahrschüler
Nicht gesperrte Fahrschüler
Abgeschlossene Fahrschüler
Nicht abgeschlossene Fahrschüler

- **Filtererweiterung:** auf den TAB-Pages Leistungen und Kurse sind Filter für das Filtern nach Kursen oder Leistungen integriert worden

Ausbildungsübersicht Theorie Praxis Prüfungen Zahlungen Leistungen Kurse Rechnungen CLICK & LEARN Fehlzeiten Chronologie									
Leistungen									
	Datum	Klasse	Bezeichnung	Stornierungsgru...	Rechnungsnum...	Beza...	Betrag	Datum der Zahl...	Zahl...
	08.01.2020	B	Lehrmaterial		-	<input checked="" type="checkbox"/>	19,00 €	08.01.2020	Kas...
	08.01.2020	B	Passfoto		-	<input type="checkbox"/>	8,00 €		
	08.01.2020	B	Sehtest		-	<input type="checkbox"/>	6,50 €		

- **Schülersaldenliste:** Nach Auswahl eines Zeitraums werden die Summen der Leistungen und der Zahlungen für den gewählten Zeitraum dargestellt

Schülersaldenliste: Alle Salden						Zeitraum vom 01.06.2021 bis 30.06.2021	
Basis Leistungen / Zahlungen			Hauptstelle				
Nr.	Name	Klasse(n)	Summe Leistungen		Summe Zahlungen		Schülersaldo

- **Adressvorschlag:** Speicherung von Postleitzahl und Ort. Bei wiederholter Eingabe der Postleitzahl wird der Ort vorgeschlagen. Fehlerhafte Eintragungen können einfach gelöscht werden.



Neues in der App (Version 21.6.1)

Bargeld annehmen

Mit der aktuellen Version von Fso Mobile können Sie an verschiedenen Stellen im Programm Bargeld annehmen. Die Beträge werden in der mobilen Kasse des Systems dokumentiert.

Voraussetzung

Der Fahrlehrer benötigt:

1. eine mobile Kasse und
2. das Recht Bargeldzahlungen anzunehmen

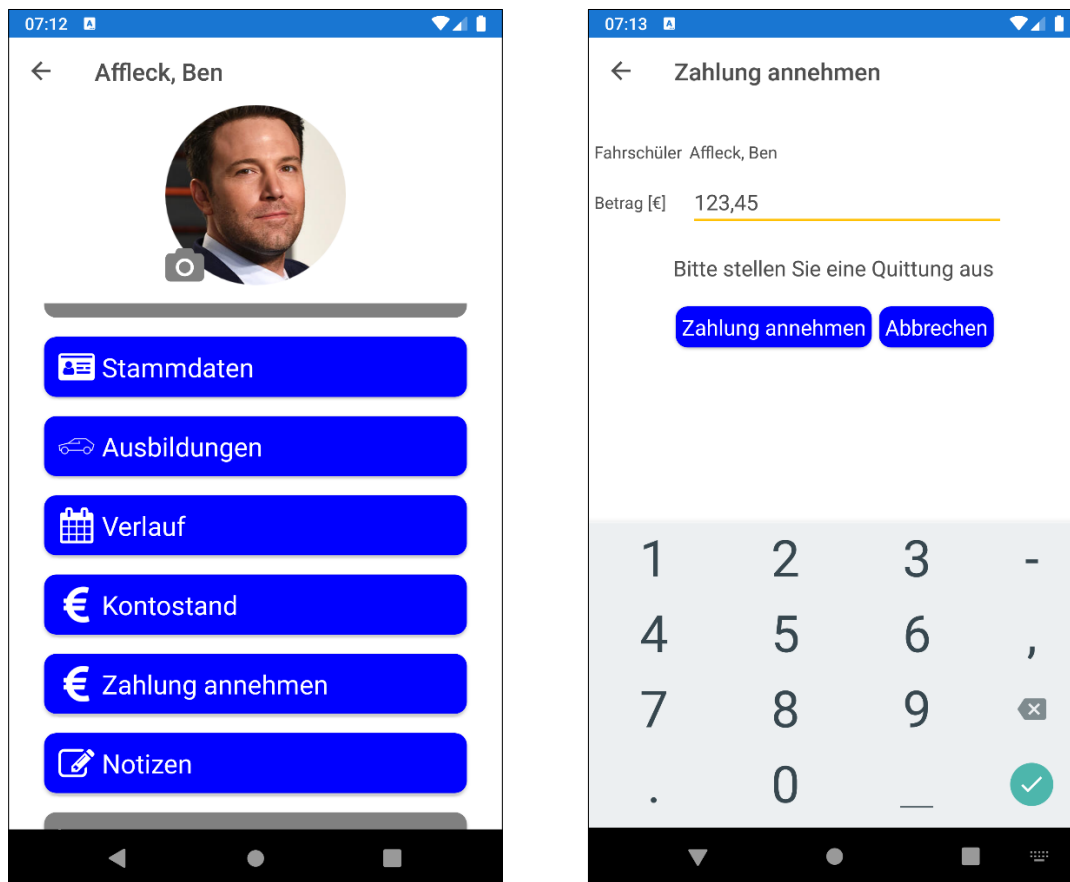
Zahlungen annehmen

Sie können an verschiedenen Stellen im Programm Geld annehmen

1. Über den Schüler
2. Über die mobile Kasse
3. Fahrstunde

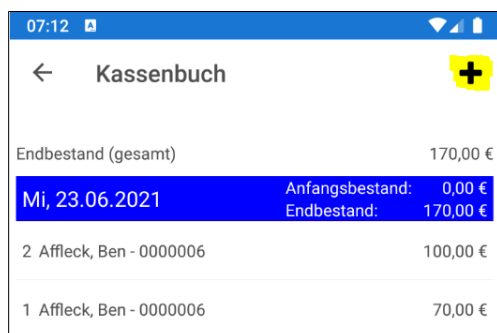
Zahlung über den Schüler

Über die Funktion „Zahlung annehmen“ im Schülerdetail können Sie Bargeldbeträge annehmen. Diese werden auf das Vorauszahlungskonto des Schülers gebucht.



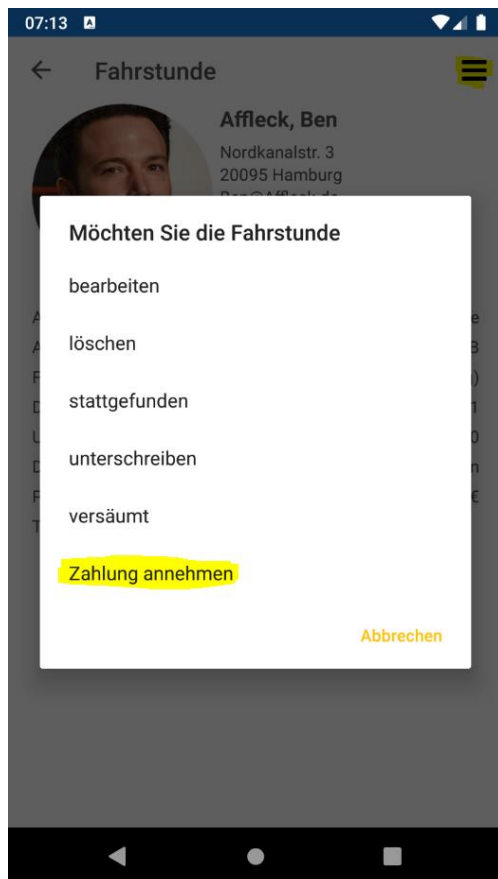
Zahlung über die mobile Kasse

Über die Funktion „+“ in der mobilen Kasse und nach Auswahl des Fahrschülers können Sie Bargeldbeträge annehmen. Diese werden auf das Vorauszahlungskonto des gewählten Schülers gebucht.



Zahlung über die Fahrstunde

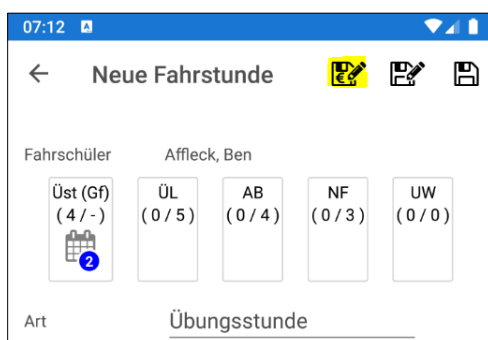
Wird eine Fahrstunde erneut aufgerufen, können Sie die Funktion „Zahlung annehmen“ über das „Hamburger Menü“ auswählen und einen Bargeldbetrag annehmen.



Fahrstunde bezahlen

Erweiterung des Fahrstundendialogs um die Funktion „Stattdfinden und bezahlen“. Hierbei können Sie nacheinander einen Bargeldbetrag annehmen und die Fahrstunde anschließend unterschreiben lassen.

Die neue Funktion erreichen Sie beim Anlegen der Fahrstunde und über Bearbeiten der Fahrstunde



Mobiler Kassenstand

Der Fahrlehrer kann die Bewegungen und den aktuellen Stand der mobilen Kasse über die Schaltfläche „Kasse“ im Hauptmenü einsehen und nachvollziehen.

In der ersten Zeile ist der aktuelle Kassenstand ersichtlich.

Endbestand (gesamt)	358,50 €
Do, 24.06.2021	Anfangsbestand: 170,00 € Endbestand: 358,50 €
4 Antony, Ross - 0000013	123,50 €
3 Adams, Amy - 0000001	65,00 €
Mi, 23.06.2021	Anfangsbestand: 0,00 € Endbestand: 170,00 €
2 Affleck, Ben - 0000006	100,00 €
1 Affleck, Ben - 0000006	70,00 €

Sprungadressen

Neu ist der direkte Sprung aus der Fahrstunde in verschiedene Detailbereiche des Fahrschülers. Über die Sprungmarke „**Ausbildung**“ gelangen Sie mit einem Klick in die Ausbildungsdaten des Schülers. Über die Schaltfläche „zurück“ gelangen Sie wieder direkt in den Fahrstundendialog zurück.

← Neue Fahrstunde

Fahrschüler Affleck, Ben

Üst (Gf) (4 / -) (0 / 5) (0 / 4) (0 / 3) (0 / 0)

Art Übungsstunde

Ausbildung B

Fahrzeug VW Golf (Schaltung)

Datum 24.06.2021

Uhrzeit 07:00

Dauer [Min] 45

Preis [€] 50,00

Treffpunkt / Inhalt

← Ausbildungen

Ausbildung B

Ersterwerb
Status Aktiv
Beginn 21.05.2021

Papiere
Passbild ✓ Erste Hilfe ✓ Bewerbernr. — Sehtest —
Prüfungsart Schaltung

Theoretische Ausbildung

Grundstoff (1 / 12)
durchgeführt: 1
gesetzl. Vorgabe: 12

Zusatzstoff (0 / 2)
durchgeführt: 0
gesetzl. Vorgabe: 2

Praktische Ausbildung

Übungsstunden (4 / -)
durchgeführt: 4
gesetzl. Vorgabe: -

Überlandfahrt (0 / 5)
durchgeführt: 0
gesetzl. Vorgabe: 5

Über die Sprungmarke „**Fahrschüler**“ gelangen Sie mit einem Klick in die Stammdaten des Schülers. Über die Schaltfläche „zurück“ gelangen Sie wieder direkt in den Fahrstundendialog zurück.

Über die Sprungmarke „**Preise**“ gelangen Sie mit einem Klick in die Informationen zum Kontostand des Schülers. Über die Schaltfläche „zurück“ gelangen Sie wieder direkt in den Fahrstundendialog zurück.

Saldo		
Klasse A		-450,00 €
Klasse B		-604,50 €
Guthaben		10,00 €
Gesamtsaldo		-1044,50 €
(inkl. Planung)		-1044,50 €
Leistungen Klasse A		
25.06.21	Übungsstunde, 45 Minuten	50,00 €
25.06.21	Übungsstunde, 45 Minuten	50,00 €
22.05.21	Grundbetrag Klasse A	350,00 €
Leistungen Klasse B		
24.06.21	Lehrmaterial	19,00 €
24.06.21	Erste-Hilfe-Kurs	40,00 €

Erweiterungen



- Überarbeitet wurde die Klassen und Kursdarstellungen in der Schülerliste

	<div>██████████</div> <div>B BE Sta E.Hilf Fe ent Fe une PrakBe PrBTQ1 ÜbB Baug</div>
	<div>████████████████████</div> <div>B BE Baug E.Hilf Fe ent Fe une PrakBe Sta PrBTQ1 ÜbB</div>
	<div>████████████████████</div> <div>LKr E.Hilf Fe ent Fe une PrakBe Baug BaÜbCE C CE</div>
	<div>██████████</div> <div>B BE</div>

- Darstellung der Abrechnungsart des Schülers

14:59

← Ausbildungen

 A  B

Ausbildung A

Ersterwerb
Status Aktiv
Beginn 22.05.2021
Lastschrift

Papiere

Passbild ✓ Erste Hilfe ✓ Bewerbernr. — Sehtest —

Prüfungsart Schaltung

Theoretische Ausbildung